

販売・仕入・在庫管理をトータルサポート

# ふくろう販売管理システム

(全パッケージ共通)

## 共通機能のご案内

当資料では、ふくろう販売管理システムの全パッケージ共通で標準実装されている主な処理、機能の説明をしています。  
各パッケージ別特有の機能については各パッケージの概要資料をご確認ください。

### 目次

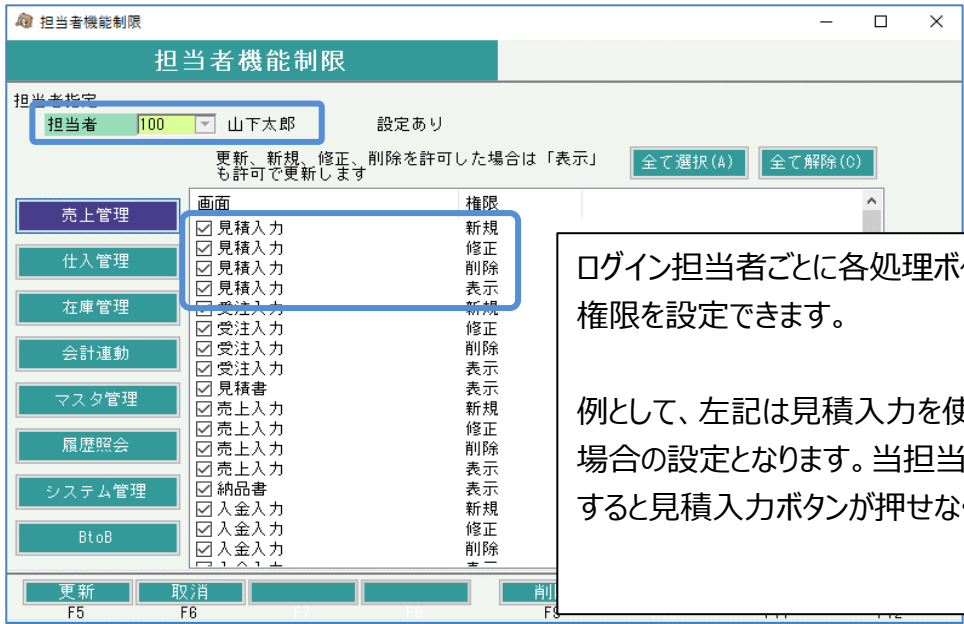
メインメニュー	...	1	請求管理	...	9	オプション機能 4 (仕入自動計上)	...	1 7
簡易システム700 (全パッケージ共通)	...	2	仕入・支払管理	...	1 0	オプション機能 5 (定期売上)	...	1 8
伝票入力画面の機能	...	3	在庫管理	...	1 1	オプション機能 6 (承認機能)	...	1 9
在庫計算の概要	...	4	管理帳票 1	...	1 2	オプション機能 7 (ふくろうBtoB)	...	2 0
見積管理	...	5	管理帳票 2	...	1 3	オプション機能 8 (WebReport)	...	2 1
受注管理	...	6	オプション機能 1 (会計連動,仕入管理)	...	1 4	オプション機能 9 (ふくろうリーダー)	...	2 2
売上管理	...	7	オプション機能 2 (未払金・FB支払)	...	1 5	その他便利機能 1	...	2 3
入金管理	...	8	オプション機能 3 (FB引落・入金1)	...	1 6	その他便利機能 2	...	2 4

## メインメニュー

システムにログインするとメインメニューが表示されます。  
メニューは管理機能ごとのタブと各ボタンで構成されており、各パッケージごとに構成、配置は異なります。



### ■ 担当者別権限設定画面 (標準版・控サンプル)

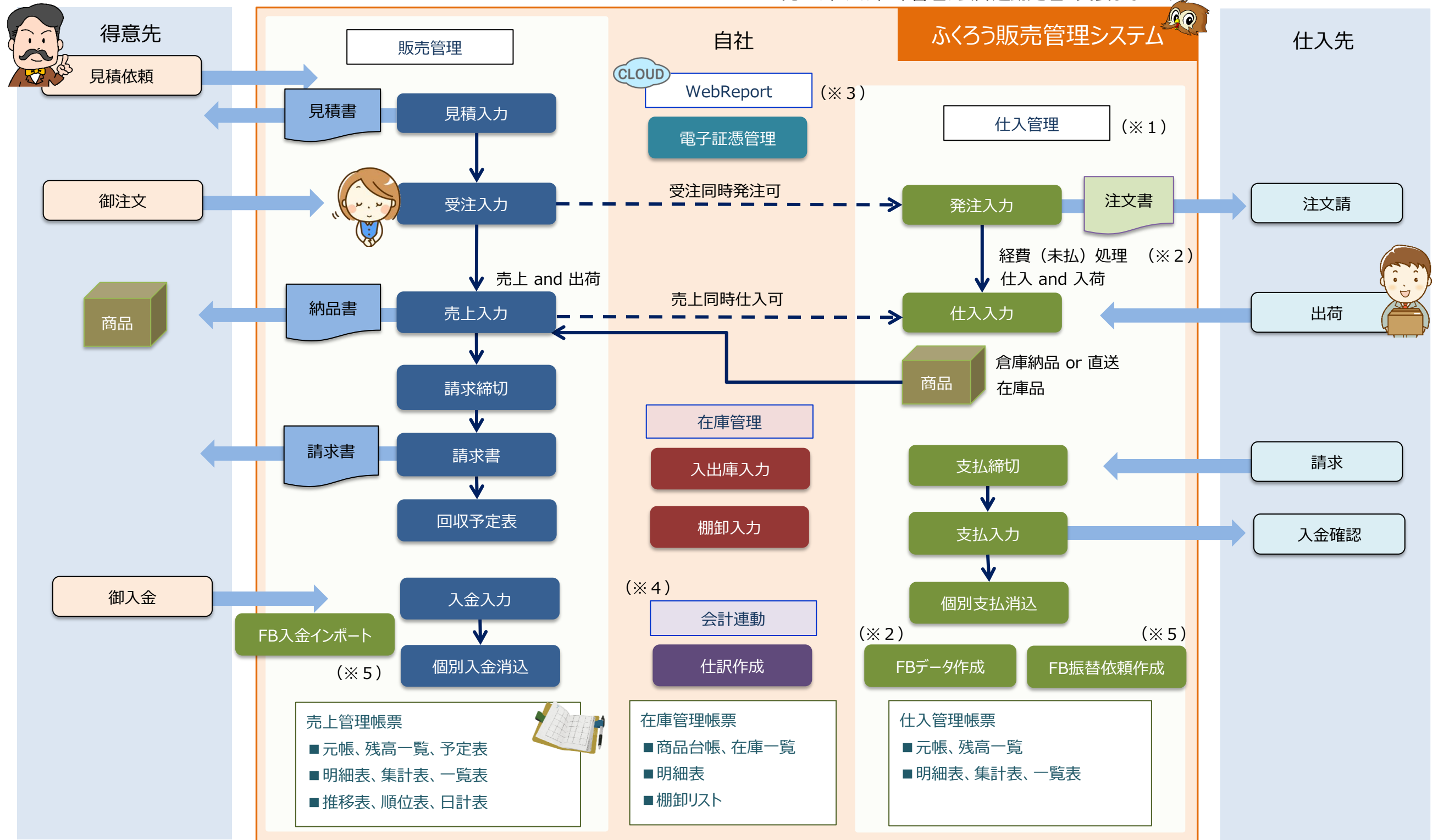


ログイン担当者ごとに各処理ボタンごとの操作権限を設定できます。

例として、左記は見積入力を使用不可とした場合の設定となります。当担当でログインすると見積入力ボタンが押せなくなります。

# 簡易システムフロー（全パッケージ共通）

ふくろう販売全パッケージ共通となる主要処理の業務フローです。  
売上、仕入、在庫管理、会計連動処理を実装しています。



(※ 1) 建機/仮設資材レンタル版は仕入管理がオプション機能

(※ 2) 未払金管理・F B支払オプション機能（全パッケージ）

(※ 3) WebReportオプション機能（全パッケージ・クラウド版限定）

(※ 4) 会計連動オプション機能（全パッケージ）

(※ 5) F B引落・入金オプション機能（標準版のみ）

# 伝票入力画面の機能

- 伝票番号自動付番**  
付番方法を永久連番、年別、月別、手入力から選択できます。
- 伝票リレー処理**  
見積⇒受注、受注⇒売上、発注⇒仕入の流れで伝票内容をリレーして処理が可能です。  
受注⇒売上、発注⇒仕入リレーでは、入出荷数量の残数も管理されます。
- 得意先、商品などの台帳（マスタ）検索**  
得意先や商品などの個別台帳（マスタ）が存在する項目は、各マスタの検索画面から選択することができます。
- 得意先名の手入力**  
得意先はコードで指定となりますが、名称は伝票ごとに任意の名称に手入力することができます。
- 計上チェック**  
計上チェックO F Fで更新すると、出荷のみ処理され売上は未計上となります。出荷・納品書発行を先行し、受領後に計上したい場合などに使用します。
- 売上日と出庫日**  
売上計上する日＝売上日、在庫を減する日＝出庫日を別で指定できます。
- 納入先指定**  
商品の納品先が得意先と異なる場合に指定できます。納入先名、住所ともに手入力で指定も可能です。
- 伝票即時発行チェック**  
チェックO nして更新すると、更新後に伝票が即時発行されます。

日常処理で重要となる伝票入力画面と、日々の業務を支援する主な機能をご紹介します。  
機能や画面レイアウトはパッケージにより多少異なりますので、以下は標準版の売上入力画面を例にご説明しています。

## ■ 売上入力画面（標準版サンプル）

The screenshot shows the '売上入力' (Sales Entry) screen. It includes fields for document numbers (伝票No, 受注No), customer (得意先), dates (売上日, 請求締日, 出庫日), and a detailed table of items (明細情報) with columns for item code, name, quantity, and price. Numbered callouts point to specific features: 1 (Document No.), 2 (Order No.), 3 (Customer), 4 (Customer Name), 5 (Sales Date), 6 (Request Date), 7 (Warehouse), 8 (Update button), 9 (Unit Price), 10 (Warehouse Code), and 11 (Summary row).

- 単価履歴参照（単価欄で F 3 キー操作）**  
商品別に各伝票で処理した単価履歴が参照できます。
- 摘要行入力**  
明細で文字列のみ入力する行指定ができます。

計上チェック

計上チェックO F Fで更新すると、出荷のみ処理され売上は未計上となります。出荷・納品書発行を先行し、受領後に計上したい場合などに使用します。

売上日と出庫日

売上計上する日＝売上日、在庫を減する日＝出庫日を別で指定できます。

納入先指定

商品の納品先が得意先と異なる場合に指定できます。納入先名、住所ともに手入力で指定も可能です。

伝票即時発行チェック

チェックO nして更新すると、更新後に伝票が即時発行されます。

在庫照会（倉庫コード欄で F 4 キー操作）

商品別倉庫別の在庫を確認しながら伝票処理できます。

売上単価履歴

検索条件: 得意先 A002 厚木産業 株式会社

商品 01000 デスクトップパソコン

表示対象 ☐ 仮見積 ☒ 見積 ☒ 受注 ☒ 売上

伝票	伝票日付	見積No	受注No	伝票No	数量	単価	金額	税
1 売上	2015/05/07			1477	1.00	80,000	80,000	外
2 売上	2014/04/22		1		2.00	80,000	160,000	外
3 受注	2014/04/01		1		2.00	80,000	160,000	外

倉庫別在庫一覧

商品 01000 デスクトップパソコン

事業所 本社

倉庫コード	倉庫略名	実在庫数量	入荷予定数量	出荷予定数量	有効在庫数量	総入荷予定数量	事業所
01	本社倉庫	250.00	0.00	27.00	223.00	0.00	
02	福岡倉庫	50.00	0.00	0.00	50.00	0.00	
合計		300.00	0.00	27.00	273.00	0.00	

※ 有効在庫 = 実在庫 + 入荷予定 - 出荷予定 で表示しています。

## 更新時チェック

- 在庫割れチェック
- 原価割れチェック
- 与信額チェック

## 他便利機能

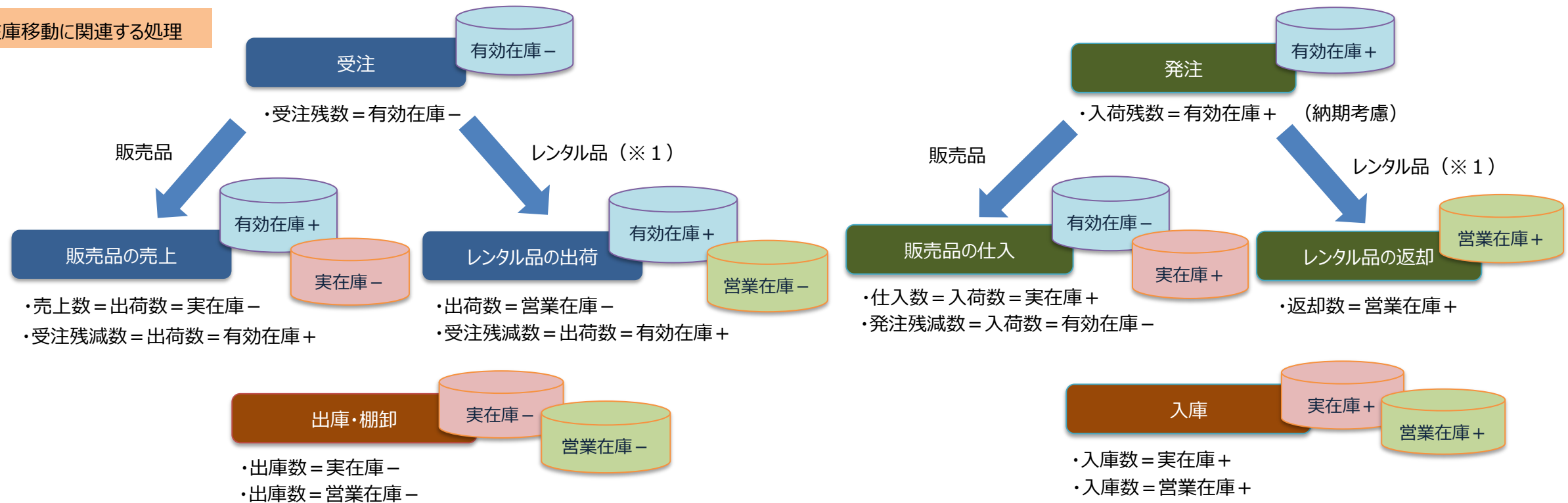
- 伝票複写
- 明細行挿入、行移動
- 伝票メモ入力

# 在庫計算の概要

ふくろう販売では入庫・仕入で増、出庫・売上での減する**実在庫（自社保有在庫）**管理および  
発注で増、受注で減とする**有効在庫（予定在庫）**管理も実装しています。  
また、建機/仮設資材/イベントレンタル版は貸出で減、返却で増する**営業在庫管理**も実装しています。  
実在庫、有効在庫、営業在庫ともに商品別倉庫別日別に在庫数が管理されます。

実在庫 = 自社の資産となる自社保有在庫  
営業在庫 = レンタル業で実在庫に貸出、返却数を考慮した在庫数  
有効在庫 = 実在庫または営業在庫に受発注残も考慮した在庫数（予定在庫数）  
= 実在庫 - 受注残数 + 発注残数

## 在庫移動に関連する処理



## 在庫に関連する帳簿、画面

実在庫の確認 ... 商品在庫一覧表、倉庫別在庫一覧画面

有効在庫の確認 ... 倉庫別在庫一覧画面

営業在庫の確認 (※1) ... 営業在庫一覧表 他

倉庫別在庫一覧

商品000

部品A

事業所 本社

	倉庫コード	倉庫略名	実在庫数量	入荷予定数量	出荷予定数量	有効在庫数量	総入荷予定数量	事業所
1	0000	共通倉庫	10.0	0.0	0.0	10.0	0.0	
2	0002	九州倉庫	230.0	0.0	17.0	213.0	0.0	九州
3	0003	関東倉庫	95.0	0.0	0.0	95.0	0.0	鳥取
4	1000	本社倉庫	15.0	0.0	0.0	15.0	0.0	本社
		合計	350.0	0.0	17.0	333.0	0.0	

※ 有効在庫 = 実在庫 + 入荷予定 - 出荷予定 で表示しています。

未登録の倉庫を選択

選択(Enter)

キャンセル(Esc)

出力条件											
帳票種別	商品順	商品並び順	商品コード	期間	2018/01/01	2018/01/31	分類	商品	印刷プレビューあり	集計(F1)	詳細設定(S)
商品コード	商品名	棚卸評価法	単価	繰越数量	仕入数量	売上数量	数量	入庫・生産	出庫・部品	残高数量	残高金額
01	テスト	倉庫移動平均	4,528	7.00	0.00	0.00	0.00	0.00	0.00	7.00	31,700
01000	デスクトップパソコン	標準原価	30,000	300.00	0.00	0.00	0.00	0.00	0.00	300.00	9,000,000
01001	ノートパソコン	標準原価	60,000	192.00	0.00	0.00	0.00	0.00	0.00	192.00	11,520,000
01002	マウス	標準原価	1,200	28.00	0.00	0.00	0.00	0.00	0.00	28.00	33,600
01003	レーザープリンタ	標準原価	0	109.00	0.00	0.00	0.00	0.00	0.00	109.00	0
01006	複合機	標準原価	0	10.00	0.00	0.00	0.00	0.00	0.00	10.00	0
* ふくろう計 *			6,752	12,604.00	0.00	0.00	0.00	0.00	0.00	12,604.00	85,107,415

印刷 F10 エクセル F11 終了 F12

(※1) レンタル品の在庫処理、営業在庫管理ははふくろう建機/仮設資材/イベントレンタル版のみとなります。詳細は各パッケージ資料でご確認ください。

# 見積管理

見積入力画面にて、得意先に対して販売する商品、サービス等の値段や納期の見積内容を入力できます。当処理は必須ではありません。  
見積内容は「見積書」として発行も可能です。また、見積処理した内容は受注入力画面でリレーして処理することができます。

## ■ 見積入力画面（標準版サンプル）

見積入力

伝票指定  
 仮見積No 27 税処理区分 請求時外税  
 得意先 00001 心くろう商事株式会社

基本情報  
 見積日 2018/01/25 状況 ☐ 仮見積 ☒ 見積 ☐ 失注 1 受注確度  
 担当者 0008 鈴木 一郎 事業所 本社  
 部署 にご担当者名 田中 太郎 様  
 件名 コンピュータ納品の件  
 納入期限 001 5日 取引方法 003 別途打ち合わせ  
 納入場所 002 貴社ご指定の通り 有効期限 004 30日間  
 摘要 Terms メモ 無

明細情報

行No	削除	失注	伝区	商品コード	品名2	見積数量	種別	見積原単価	見積原価	倉庫コード	仕
			受注済	品名			単位	見積単価	見積金額	倉庫略名	
1	<input type="checkbox"/>	<input type="checkbox"/>	見積	01000	デスクトップパソコン	1.00	P	30,000	30,000	01	
2	<input type="checkbox"/>	<input type="checkbox"/>	見積	01001	ノートパソコン	2.00	P	60,000	120,000	01	
3	<input type="checkbox"/>	<input type="checkbox"/>	摘要		LANケーブルは既存のものを使用	0.00		0	0		
4	<input type="checkbox"/>	<input type="checkbox"/>	小計		小計	0.00		0	150,000		
	<input type="checkbox"/>	<input type="checkbox"/>	見積					0	275,000		
				粗利	率	金額計	合計金額				
				125,000	45%	275,000	275,000				

【仕入先】この明細の商品の仕入先を入力します。仕入先を入力することで受注入力時に同時発注処理の対象になります

☒ 見積書/海外文書 3

更新 F5 取消 F6 新規 F7 修正 F8 削除 F9 複写 F10 明細拡大 F11 終了 F12

## 2 計行の指定

小計や中計行の指定ができます。

小計では、上位の明細の金額、中計では、上位の小計の金額が自動で合計され見積書に出力されます

## 3 見積書即時発行チェック

チェックOnして更新すると、更新後に見積書が即時発行されます。

## ■ 見積書再発行

見積書メニューでは、過去に発行した見積書を一覧で検索して発行できます。

複数伝票を同時選択する一括発行も可能です。

## 1 状況

3つの状況が選択でき、伝票修正でいつでも変更できます。

・仮見積・・・見積作成中の場合に選択します。受注へのリレーはできません

・見積・・・見積完成し、見積書を発行します。

・失注・・・見積提出後、受注とならなかった場合に選択します。

受注へのリレー処理はできません。

## ■ 見積書 正・控（標準版・控サンプル）

見積書は標準レイアウトで以下（A4縦）のように出力されますが  
お客様の独自レイアウトに合わせてカスタマイズ対応も可能です。

見積No 27 御 見 積 書(控) PAGE 1  
見積日 2018年01月25日

### ふくろう商事株式会社 御中

田中 太郎 様  
コンピュータ納品の件

ふくろう株式会社  
本社  
〒001-0001 大阪市北区茶屋町 1-1-2  
TEL: 06-1111-2222 FAX: 06-3333-4444

納入期限: 5日  
納入場所: 貴社ご指定の通り  
取引方法: 別途打ち合わせ  
有効期限: 30日間

担当者: 鈴木 一郎

御見積合計金額 ¥275,000-

商 品 名	単位	数 量	単 価	金 額	備 考
デスクトップパソコン	P	1	35,000	35,000	
ノートパソコン	P	2	120,000	240,000	
LANケーブルは既存のものを使用					
小計				275,000	
				合 計	275,000
備 考 欄					



# 受注管理

受注入力画面にて、得意先からの注文を管理するための受注データの登録処理ができます。

## ■ 受注入力画面（標準版サンプル）

### 1 見積からのリレー処理

見積Noを指定してリレーすると見積内容が複写で表示され受注処理できます。  
受注処理のために、見積処理は必須ではありません。受注からスタートも可能です。

### 2 受注残管理

受注後に売上リレーして全数出荷済の場合、出荷の列に「完納」と表示されます。一部数量だけ出荷済の場合は「一部」、一度も出荷されていない場合は「未納」と表示されます。

## 建機/仮設資材レンタル版の受注処理

建機および仮設資材レンタル版では受注処理はレンタル契約の意味合いを持つため、入力必須となっています。また、受注と同時に出荷処理が可能で、レンタル出荷することで営業在庫が減されます。（貸出のため、実在庫（自社保有在庫）は減されません）

### 3 受注同時発注

明細で仕入先を指定して更新すると、以下のメッセージが表示されます。「はい」押下で、同一明細内容がセットされた発注入力画面が自動で開き、発注処理が連続で処理できます。

発注入力画面は仕入先ごとにわかれて開きます。

- ・受注と発注、売上と仕入それぞれ2度入力の手間を省き運用負荷を軽減し、また、入力ミスを防止します。
- ・受注同時発注で処理した場合、受注Noに対する売上、発注、仕入が紐づくようになり、受注No別の粗利が集計できます。（受注No別原価管理）
- ・受注と発注、売上と仕入の明細内容は完全に一致する必要はありません。行追加や各値の訂正は自由に処理できます。

売上入力

新規伝票 処理画面(N) 帳票類(P) マスタ登録(M) その他(Q)

伝票指定

仮伝票No 1853 受注No 172 1 税処理区分 請求時外税

得意先 00001 ぶくらう商事株式会社

基本情報

売上計上 ☒ 計上

売上日 2018/01/25 請求締日 2018/01/31 出庫日 2018/01/25

担当者 0008 鈴木 一郎 事業所 本社

納入先 住所 部署 地区 先方注文No 件名 コンピュータ納品の件

TEL FAX ご担当者名 田中 太郎 様

摘要 Terms 現掛区分 ☒ 掛 ☐ 前受 メモ 無

明細情報

行No	削除	受注No	伝区	商品コード	品名 2	倉庫コード	種別	売上原単価	売上原価	備考	マーク	仕入	税区
		受注行No	出荷	品名		倉庫略名	売上数量	単位	売上単価	売上金額	仕入先コード	仕入先略名	
1	<input type="checkbox"/>	172	掛売上	01000		01			30,000	30,000		<input type="checkbox"/>	課売
		1	全数	デスクトップパソコン		本社倉庫	1.00	P	35,000	35,000			
2	<input type="checkbox"/>	172	掛売上	01001		01			60,000	60,000		<input type="checkbox"/>	課売
		2	一部	ノートパソコン		本社倉庫	1.00	P	120,000	120,000	072	<input checked="" type="checkbox"/>	ぎつつぎ工業
2	<input checked="" type="checkbox"/>	172	掛売上	01022		01			1,000	1,000		<input type="checkbox"/>	課売
		3	全数	キーボード		本社倉庫	1.00	P	2,000	2,000	071	<input type="checkbox"/>	みみずく工業
3	<input type="checkbox"/>		摘要						0	0		<input type="checkbox"/>	
				LANケーブルは既存のものを使用			0.00		0	0			
			掛売上						0	0		<input type="checkbox"/>	
				粗利	率	金額計	合計金額						
				85,000	42%	155,000	155,000						

☐ 納品書/海外文書

更新 F5 取消 F6 新規 F7 修正 F8 削除 F9 複写 F10 明細拡大 F11 終了 F12

受注同時発注と同様に、明細で仕入先を指定して更新すると、同時仕入処理が可能です。  
※建機/仮設資材レンタル版のレンタル品は売上同時仕入の対象外となります。

納品書は売上傳票の内容から出力されますが、レイアウトはパッケージにより異なります。  
お客様の独自レイアウトに合わせてカスタマイズ対応も可能です。

発 行 票 ぶくろう商事株式会社 御中 ご担当者: 田中 太郎 様 コンピュータ部品の件	№. 000001855 ぶくろう株式会社 □ 本 社 : 〒669-0001 大阪府口口1-1-1 TEL 06-9999-9999 (代) FAX 06-9999-9999
---	---

〇 贈与者: 田中 太郎 様 コンピュータ販売の件	<div style="text-align: right;">             No. 000001855           </div> <div style="text-align: center; margin-top: 20px;"> <b>納品書</b> </div> <div style="text-align: center; margin-top: 10px;"> <b>ふくろう株式会社</b> </div> <div style="margin-top: 20px;">             □ 本 社 : 〒699-0001 大原市〇〇1-1-1              TEL 06-9999-9999 (代) FAX 06-9999-9999           </div>
------------------------------	---

受領書 No. 000001855	
受領者: 田中 太郎 様 コンピュータ部 宛	発行者: 田中 太郎 様 発行者: 田中 太郎 様 発行者: 田中 太郎 様
発日: 2018年01月25日	発日: 2018年01月25日
品名: デスクトップパソコン	品名: デスクトップパソコン
数量: 1	数量: 1
単位: P	単位: P
備考: 1	備考: 1
1. A/Bケーブルは既済のものを使用	1. A/Bケーブルは既済のものを使用
2.	2.
3.	3.
4.	4.
5.	5.
6.	6.
7.	7.
8.	8.
9.	9.
10.	10.
11.	11.
12.	12.
13.	13.
14.	14.
15.	15.
16.	16.
17.	17.
18.	18.
19.	19.
20.	20.
21.	21.
22.	22.
23.	23.
24.	24.
25.	25.
26.	26.
27.	27.
28.	28.
29.	29.
30.	30.
31.	31.
32.	32.
33.	33.
34.	34.
35.	35.
36.	36.
37.	37.
38.	38.
39.	39.
40.	40.
41.	41.
42.	42.
43.	43.
44.	44.
45.	45.
46.	46.
47.	47.
48.	48.
49.	49.
50.	50.
51.	51.
52.	52.
53.	53.
54.	54.
55.	55.
56.	56.
57.	57.
58.	58.
59.	59.
60.	60.
61.	61.
62.	62.
63.	63.
64.	64.
65.	65.
66.	66.
67.	67.
68.	68.
69.	69.
70.	70.
71.	71.
72.	72.
73.	73.
74.	74.
75.	75.
76.	76.
77.	77.
78.	78.
79.	79.
80.	80.
81.	81.
82.	82.
83.	83.
84.	84.
85.	85.
86.	86.
87.	87.
88.	88.
89.	89.
90.	90.
91.	91.
92.	92.
93.	93.
94.	94.
95.	95.
96.	96.
97.	97.
98.	98.
99.	99.
100.	100.

# 入金管理

入金入力画面にて、請求先への入金処理ができます。同時に売上明細への消込が可能です。

## ■ 入金入力画面（標準版サンプル）

**入金入力**

伝票指定  
仮伝票No 64  
請求先 00001 ふくろう商事株式会社

基本情報  
入金日 2018/02/28 請求締日 2018/02/28 売上回収予定日 2018/02/28  
担当者 9999 管理者 事業所 本社 手形サイト 90日 手数料 当方負担  
摘要 売上伝票指定(5) 売上合計(円) 0 売上合計(外貨) 0 通貨 JPY レート 1.0000 円

明細情報

行No	伝区	取引口座	口座種別	備考	回収予定額
1	振込入	〇〇銀行 吹田支店	普通		167,400
2	手形入	三菱東京UFJ銀行 234567	当座		100,000
3	相殺			ふくろう販売株式会社	7,400
*	振込入	三菱東京UFJ銀行	当座		0
					合計金額 167,400

【相殺仕入先】伝区が相殺の場合のみ有効です。入力することで同時相殺処理の対象になります

更新 F5 取消 F6 新規 修正 削除 複写 終了 F12

## 1 入金種別の選択

- ・入金種別は振込、振込手数料、現金、小切手、手形、相殺、値引ごとに入金できます。
- ・振込、振込手数料、小切手、手形は会社口座が選択できます。選択した口座は会計連動オプションにて仕訳の預金補助科目として使用されます。
- ・振込手数料は当方負担の場合の入力となります。
- ・手形の場合は手形 No や振出日、期日が入力できます。手形は売掛金の消込などの受取手形発生時の処理となります。その後の顛末事の手形管理はできません。

## 2 相殺処理

明細の伝区「相殺」の行に金額を指定し、かつ、仕入先を指定した場合、伝票更新・個別消込の処理の後、同時支払相殺入力画面が開きます。更新すると相殺支払が完了し、買掛金も減算されます。

## ■ 支払相殺入力画面（標準版サンプル）

**入金同時支払相殺入力**

伝票指定  
仮伝票No 19  
支払先 00001 ふくろう販売株式会社

基本情報  
支払日 2018/02/28 支払締日 2018/02/28 仕入支払予定日 2018/02/28  
担当者 9999 管理者 事業所 本社 手形サイト 0日 手数料 先方負担  
摘要 仕入伝票指定(5) 仕入合計(円) 0 仕入合計(外貨) 0 通貨 JPY レート 1.0000 円

明細情報

行No	伝区	取引口座	口座種別	備考	支払予定額
1	相殺			ふくろう商事	7,400
					当月支払額 7,400

## ■ 個別入金消込画面（標準版サンプル）

個別入金消込はメインメニューから起動できますが、入金入力の更新（新規、修正）時に自動表示され同時に処理することもできます。

画面では入金伝票の入金額を売上傳票の消込金額に分配入力し、各売上傳票が入金済か未入金か一部入金済かをチェックできるようにします。

**個別入金消込**

検索条件  
入金伝票No 64  
請求先 00001 ふくろう商事株式会社  
手形サイト 90日 手数料 当方負担 指定入金伝票で消込済を含む 最終請求締日 2018/01/31  
売上日 / / ~ / / 請求締日 / / ~ 2018/01/31 検索(F1)

伝票情報  
自動消込(A) 全て消込(A) 今回全列挙(Q)

消込	明細消込	伝票金額計	今回消込額	消込累計	請求締切日	売上日	伝票No	受注No
1	一部 明細呼出	8,000,000	167,400	3,252,300	2015/08/31	2015/08/19	1487	64
2	なし 明細呼出	-20,000	0	0	2015/08/31	2015/08/19	1488	
3	なし 明細呼出	50,000	0	0	2015/08/31	2015/08/27	1497	87
4	なし 明細呼出	642,400	0	0	2015/08/31	2015/08/31	999999999	
5	なし 明細呼出	4,000	0	0	2015/08/31	2015/08/31	1508	
入金伝票No 64 入金日 2018/02/28 入金額 167,400		未消込残高 -5,822,000	今回消込額 167,400	今回未消込額 0	繰越未消込額 -5,822,000			

更新 F5 取消 F6 終了 F12

消込機能を使っている場合は得意先元帳に消込欄が表示され未消込金額や消込日が表示されます。

**得意先元帳**

出力条件  
期間 2018/01/01 ~ 2018/02/28 対象 売掛金 前受金 現金  
請求先 00001 ふくろう商事 得意先 00001 ふくろう商事  
得意先 得意先別出力 集計(F1) 詳細設定(S)

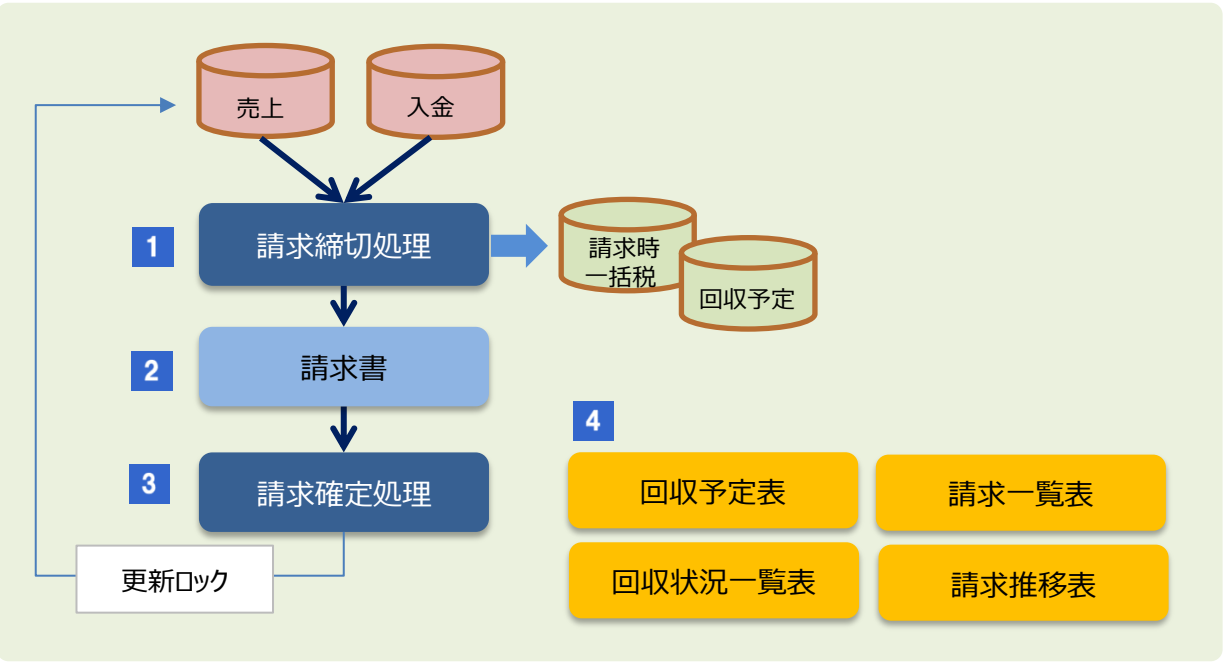
ふくろう商事

伝票日付	伝票No	伝区	商品コード	品名	品名2	数量	単位	単価	消費税	売上金額	消込入金日	未消込額	入金額	前受残高	売掛残高
【繰越】															
2018/01/25	1853	掛売上	101000	デスクトップパソコン		1.00	P	35,000	35,000					42,800	26,934,893
		掛売上	201001	ノートパソコン		1.00	P	120,000	120,000					42,800	27,089,893
				* 売上伝票 (1853)計 *					155,000		2018/02/28				
									12,400						
2018/01/31	256	ZEIKIN		消費税		0.00			0					42,800	27,102,093
		税掛請							12,400		2018/02/28				
				* 売上伝票 (999999999)計 *					0						



# 請求管理

日々入力された売上、入金データより、週締、月締単位で請求書発行ができます。（建機/仮設資材レンタル版は月締のみ）  
請求書発行後は請求確定処理にて伝票更新のロックが可能です。



## 1 請求締切処理

締切日を指定し、複数請求先を一括で締切できます。  
請求時一括税となる得意先の場合は消費税伝票も作成されます。  
得意先ごとの回収条件に従って、回収予定データが作成されます。  
※建機/仮設資材レンタル版は未返却レンタル品の継続売上も同時に計上されます。

### ■ 請求締切処理画面（標準版サンプル）

請求締切処理画面のスクリーンショット。検索条件として「締区分」が「週締め」に設定され、「請求締切日」が「2018/01/31」に設定されている。検索結果のテーブルには、請求先コード、請求先名、最終請求締切日、最終締切実行日時、締切後の変更などの情報が表示されている。

## 2 請求書

締切日を指定し、複数請求先の請求書を一括で発行できます。  
標準版では右記（A4縦）のように出力されますがパッケージにより異なります。  
お客様の独自レイアウトに合わせてカスタマイズ対応も可能です。

## 3 請求確定処理

締切日を指定し、複数請求先の請求確定を一括で処理できます。  
請求確定後は、確定した請求期間の売上、入金の更新が不可となります。

## 4 請求管理 関連帳票

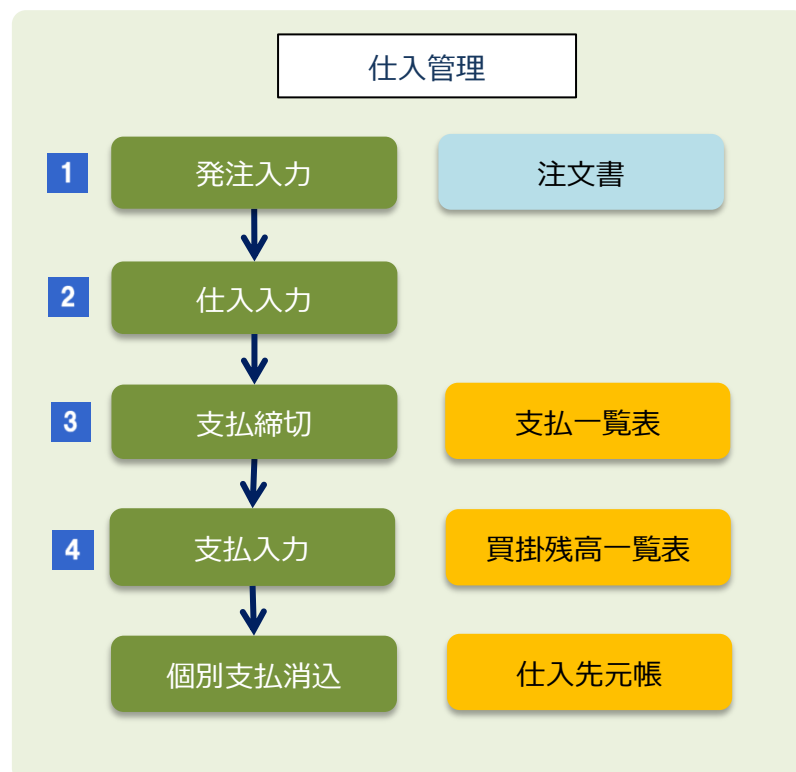
- ・回収予定表 … 一覧で請求先別の回収予定日と回収予定額が回収日別に確認できます。
  - ・回収条件一覧表 … 一覧で請求先別の回収予定額と実績額、滞留額が月別に確認できます。
  - ・請求一覧表 … 指定した締日で、請求先別の請求額一覧が確認できます。
  - ・請求推移表 … 指定した請求先の、請求締日ごとの請求額の推移が一覧で確認できます。
- ※詳細は各パッケージ詳細資料のサンプル帳票集でご確認ください。

回収状況一覧表のスクリーンショット。出力条件として「帳票種別」が「請求先コード順」に設定されている。集計ボタンが押されている。表示されているテーブルは、請求先コード、請求先略名、2018年01月回収実績（要回収額、回収額、回収率）、滞留額（11月以前、12月分、1月分、合計）、回収予定（12月以前、1月予定、2月以降）などの情報が含まれている。

## ■ 請求明細書 正・控（標準版・正サンプル）

請求明細書の標準版・正サンプルのイメージ。請求先は「ふくろう株式会社 御中」、請求内容は「デスクトップパソコン」など、金額と数量が明記されている。また、請求時一括税と回収予定の金額も表示されている。

仕入管理では、仕入先への発注処理と注文書発行のための発注入力、仕入計上となる仕入入力ができます。  
支払管理では、支払締切で確定した支払い金額の支払入力や支払個別消込ができます。



### 3 支払締切

締切日を指定し、複数支払先を一括で締切できます。  
支払時一括税となる仕入先の場合は消費税伝票も作成されます。  
締切処理にて支払一覧表の発行ができるようになります。  
※支払予定管理はありません。

#### 4 支払入力／個別支払消込

支払先への支払入力および仕入伝票への消込処理ができます。  
処理方法は入金入力、個別入金消込とほぼ同様です。  
相殺した場合、同時入金相殺が画面が自動で開き、同時相殺処理できます。

処理の概要や画面構成は、売上・請求管理とほぼ同じとなりますので、売上・請求管理と異なる点を中心に説明します。

## 1 発注入力

仕入先へ発注した内容を入力できます。入力した内容から注文書が発行できます。  
発注残や発注内容を管理したい場合に処理しますので、入力必須ではありません。  
販売品は発注処理により予定在庫が増となります。

## 2 仕入入力

仕入入力にて、仕入先への仕入処理ができます。  
各レンタル版のレンタル品以外は、仕入処理と同時に入荷され実在庫が減されます。  
受注⇒売上リレー同様に、発注⇒仕入リレーができ、分納処理も可能です。（発注残管理）

■ 注文書/見積依頼書（標準版・注文書サンプル）

[illegible]

※仕入・支払管理は建機/仮設資材レンタル版では「仕入管理オプション」となり、追加オプション機能となります。

# 在庫管理

ふくろう販売では販売品の実在庫数は売上で減、仕入で増となりますが、営業取引以外では入出庫入力や棚卸にて実在庫数の増減ができます。

## ■ 入出庫入力処理画面（標準版サンプル）

入出庫入力

伝票指定  
仮伝票No 20 処理区分 入庫処理 入庫先倉庫 01 本社倉庫

基本情報  
入出庫日 2018/01/25 担当者 9999 管理者 事業所 本社

明細情報

行No	削除	伝区	商品コード	品名	品名2	入庫数量	単位	単価	金額
1	<input type="checkbox"/>	入庫	01000	デスクトップパソコン		10.00	台	0	0
2	<input type="checkbox"/>	入庫	01001	ノートパソコン		20.00	台	0	0
*	<input type="checkbox"/>	入庫				0.00		0	0
合計数量						30			

更新 F5 取消 F6 新規 修正 削除 複写 終了 F12

入出庫入力では、処理区分で「入庫処理」「出庫処理」「倉庫間移動」のいずれかを選択して処理を開始します。いずれも倉庫の指定が必須です。倉庫間移動の場合は、入庫先と出庫元の倉庫両方を選択します。※建機/仮設資材レンタル版では「棚卸処理」の選択できます。

明細で商品と数量を指定し更新すると指定した入出庫日で在庫が増減します。単価や金額欄は倉庫別移動平均の原価管理している場合の商品で使用します。

## ■ 棚卸入力処理画面（標準版サンプル）

棚卸入力

倉庫 02 福岡倉庫 商品分類 棚卸日 2017/12/31 前日棚卸日

基本情報  
仮伝票No 21 担当者 9999 管理者 事業所 本社

明細入力

商品コード	品名	品名2	単位	帳簿在庫数量	実地棚卸数量	差異(出庫)数量
01	テスト		匹	4.00	6.00	-2.00
01000	デスクトップパソコン		P	50.00	50.00	0.00
01001	ノートパソコン		P	-1.00	2.00	-3.00
01001	ソフトストロベリーティーカップ&ソーサー		Kg	50.00	50.00	0.00

【差異数量】帳簿在庫数量－実地棚卸数量を計算表示されます

更新 F5 取消 F6 インポート 終了 F12

棚卸入力では、倉庫と棚卸日を入力すると倉庫に登録されている商品の帳簿在庫一覧が表示されます。実施棚卸数量欄には、実地棚卸したリストを元に実在庫を入力していき更新します。更新すると差異数が出庫伝票として自動登録されます。

## ■ 商品在庫一覧表（標準版サンプル）

在庫数は、以下の商品在庫一覧表で確認できます。その他帳票は、各パッケージの詳細資料かサンプル帳票集でご確認ください。

商品在庫一覧表

出力条件  
帳票種別 商品順 商品並び順 商品コード  
期間 2018/01/01 ~ 2018/01/31  
分類  
商品  
印刷プレビューあり 集計(F1) 詳細設定(S)

商品コード	商品名	棚卸評価法	単価	繰越数量	仕入数量	売上数量	入庫・生産	出庫・部品	残高数量	残高金額
01000	デスクトップパソコン	標準原価	30,000	300.00	0.00	1.00	10.00	0.00	309.00	9,270,000
01001	ノートパソコン	標準原価	80,000	195.00	1.00	1.00	20.00	0.00	215.00	12,900,000
01002	マウス	標準原価	1,200	28.00	0.00	0.00	0.00	0.00	28.00	33,600
01003	レーザープリンタ	標準原価	0	109.00	0.00	0.00	0.00	0.00	109.00	0
01006	複合機	標準原価	0	10.00	0.00	0.00	0.00	0.00	10.00	0
01022	キーボード	標準原価	1,000	0.00	0.00	0.00	0.00	0.00	0.00	0
*	ふくろう計 *		6,855	12,630.00	1.00	2.00	30.00	0.00	12,659.00	86,778,415

印刷 F10 エクセル F11 終了 F12

## 管理帳票 1

- 残高一覧表（標準版・売掛残高一覧表サンプル）  
請求先別の売掛残高一覧が確認できます。  
明細をダブルクリックすると、該当請求先の元帳が表示されます。

**売掛残高一覧表**

出力条件  
 帳票種別   
 期間  ~   
 請求先

☒ 印刷プレビューあり

請求先コード	請求先略名	繰越残高	売上額			入金額					残高
			売上金額	消費税	合計	現預金	手形	値引	相殺等	合計	
B001	文京食器店	13,627,103	0	0	0	0	0	0	0	0	13,627,103
C001	中央産業	7,557,627	1,000,000	80,000	1,080,000	0	0	0	0	0	8,637,627
C002	中央産業仙台	5,434,709	0	0	0	0	0	0	0	0	5,434,709
C003	中央産業大阪	75,090,118	26,000	0	26,000	0	0	0	0	0	75,116,118
E001	エヌ商会	57,377,850	30,000	2,400	32,400	0	0	0	0	0	57,410,250
F001	ファミ・外ふいた	38,145,364	162,000	12,960	174,960	0	0	0	0	0	38,320,324
F002	福山商店	3,220,947	25,000	2,000	27,000	0	0	0	0	0	3,247,947
* ふくろう計 *		387,840,433	1,987,475	135,678	2,123,153	0	0	0	0	0	389,963,586

III

## 明細ダブルクリック ジャンプ表示

- 元帳（標準版・得意先元帳サンプル）  
請求先別の売上、入金の取引履歴と残高推移が確認できます。  
明細をダブルクリックすると、該当の売上、入金伝票が表示されます。

**得意先元帳**

## 得意先元帳

出力条件  
 期間 [2016/06/01] ~ [2016/06/30]    対象 ☒ 売掛金   ☐ 前受金   ☐ 現金  
 請求先 [C001]    中央産業    ~ [C001]    中央産業  
 得意先 ☐ 得意先別出力 [ ]    ~ [ ]  
☒ 印刷プレビューあり    **集計(F1)**    **詳細設定(S)**

中央産業										
伝票日付	行No	商品コード	品名 2	種別		消費税	消込入金日			
伝票No	伝区		品名	数量	単位	単価	売上金額	未消込額	入金額	売掛残高
2016/06/14	1604	1	B14I セット品 A	10.00	セト	100,000	1,000,000	1,000,000		7,557,627
			* 売上伝票 (1604) 計 *				0	1,000,000		8,557,627
2016/06/30	999999999	256	ZEIKIN 消費税	0.00		0	80,000	80,000		
			* 売上伝票 (999999999) 計 *				80,000	80,000		8,637,627
			* 中央産業計 *				80,000	1,080,000	0	8,637,627

印刷    エクセル    終了  
F10      F11      F12

- **明細表**（標準版・売上明細表サンプル）  
各伝票入力の内容を様々なレイアウト、検索条件で出力できます。  
明細をダブルクリックすると、該当の伝票が表示されます。

売上明細表

売上明細表

出力条件

帳票種類

得意先別売上明細表 (2行形式)

売上日

2016/06/01

～

2016/06/30

得意先

商品

～

並べ替え

得意先

伝票No

☒ 印刷プレビューあり

集計 (F1)

詳細設定 (S)

得意先コード	伝票No	担当者名	伝区	商品コード		倉庫	種別	原単価	原価
得意先略名	売上日	受注No	行No	品名	品名 2	数量	単位	単価	金額
091	1614	管理者	掛売上	147		本社倉庫		2,500	2,500
ぎつつぎ株式会社	2016/06/13		3	LMガイド		1.00		5,000	5,000
091	1614	管理者	掛売上	149		本社倉庫		4,500	27,000
ぎつつぎ株式会社	2016/06/13		4	LMガイド		6.00		6,500	39,000
ぎつつぎ株式会社 計						14.00			48,500
092	1617	管理者	掛売上	01000		本社倉庫		30,000	90,000
ぎつつぎ神戸店	2016/06/24		1	デスクトップパソコン		3.00	P	80,000	240,000
092	999999999	管理者	税掛請	ZEIKIN				0	0
ぎつつぎ神戸店	2016/06/30		256	消費税		0.00		0	19,200
ぎつつぎ神戸店 計						3.00			90,000
									259,200
ふくろう 計						134.00			923,000
									2,123,153

エクセルシート

印刷

エクセル

終了

出力項目の設定ができます

売上明細表
詳細設定

帳票種類
得意先別売上明細表(2行形式)
上書保存(S)
名前を付けて保存(A)
削除(D)

全般
出力項目選択
抜粋条件(基本情報)
抜粋条件(明細情報)
抜粋条件(その他)
帳票設定

出力項目を変更する場合は変更したい場所を選択して「出力項目変更」ボタンをクリックしてください

1	2	3	4	5	6	7	8	9	10	11
得意先コード	伝票No	担当者名	伝区	商品コード		倉庫	種別	原単価	原価	備考
得意先略名	売上日	受注No	行No	品名	品名2	数量	単位	単価	金額	納入先名1

出力項目変更(C)
< 列を左へ移動(L)
列を右へ移動(R) >
列を追加(T)
列を削除(K)

項目を選択し、エクセルへエクスポートできます。

明細1232 - ト

出力書式 条件選択 ● 編集加工用形式 ○ 他\*の\*形式用形式

売上入カリスト

転送項目 転送する項目をチェックしてください

全選択 (A) 選択解除 (C) 表示順

売上データNo  
伝票No  
得意先コード  
得意先略名  
請求先コード  
請求先略名  
決算年月日  
月次繰切日  
売上日  
出庫日  
地区コード  
地区名  
ご担当者名  
受注No  
受注日  
先方注文No

売上データNo  
伝票No  
得意先コード  
得意先略名  
売上日  
受注日  
受注No  
明細No  
伝票略名  
倉庫略名  
商品コード  
数量  
約量  
単価  
注記

並べ替え

● 昇順 ○ 降順  
● 昇順 ○ 降順  
● 昇順 ○ 降順

出力先

C:\Users\Desktop\売上明細表\_売上入カリスト.xlsx 参照(S)

出力(F5) 閉じる(Esc)



# 管理帳票 2

■ 請求一覧表 （標準版・請求一覧表サンプル）  
締日指定で、請求先別の請求一覧が確認できます。

請求一覧表

出力条件

請求先事業所 本社 入金グループ

締切日 2018/06/30

請求先

出力順 請求先コード順

☒ 印刷プレビューあり

検索(F1) 詳細設定(S)

請求先コード	請求先名 1	請求先名 2	前回請求額	今回入金額	繰越金額	今回売上額	内消費税額	今回請求額
A002	厚木産業 株式会社		18,749,474	0	18,749,474	0	0	18,749,474
A01	田中商店株式会社		0	0	0	0	0	0
B001	有限会社 文京食器店		13,627,103	0	13,627,103	0	0	13,627,103
C001	中央産業株式会社		7,557,627	0	7,557,627	1,080,000	80,000	8,637,627
C002	中央産業 仙台店		5,434,709	0	5,434,709	0	0	5,434,709
*請求一覧表 計*			377,405,411	0	377,405,411	2,123,153	135,678	379,528,564

請求明細

印刷 F10

エクセル F11

終了 F12

■ 売上分析表 （標準版・売上順位表サンプル）  
売上分析表画面では、得意先別や商品別などの売上順位表と推移表が金額・数量別で確認できます。

売上分析表

出力条件

帳票種別 順位表 期間 2016/01/01 ~ 2016/12/31 (指定可能範囲: 2010/09/01~2018/08/31)

集計対象 得意先

抜粋

項目 ☒ 売上金額 ☐ 粗利金額 ☐ 売上数量

集計(F1) 詳細設定(S)

表 グラフ シェア

順位	得意先コード	得意先略名	売上金額	構成比	累計比	伸率	前年	粗利金額
1	00001	ふくろう商事	7,348,310	75.3%	75.3%	33.2%	22,122,750	5,544,080
2	C001	中央産業	1,000,000	10.2%	85.5%	79.9%	1,251,225	630,000
3	092	ぎつつき神戸店	240,000	2.5%	88.0%	85.7%	280,000	150,000
4	8172	ふくろう小売	192,000	2.0%	90.0%		0	192,000
5	F001	ファジースふいた	162,000	1.7%	91.7%	8.0%	2,027,500	102,000
6	817	ふくろう卸業	153,000	1.8%	93.3%		0	153,000
7	I001	池袋リビング	145,500	1.5%	94.8%	62.2%	233,800	56,500
8	091	ぎつつき株式会社	82,000	0.8%	95.6%		0	33,500
9	H002	彦商会	74,000	0.8%	96.4%	17.1%	432,120	18,000
10	0001	大津商会	73,500	0.8%	97.2%	19.3%	380,295	35,000
合計			9,760,985				43,495,140	7,102,014

エクセル F10

終了 F12

■ 請求推移表 （標準版・請求推移表サンプル）  
指定した請求先の、請求締日ごとの請求額の推移が一覧で確認できます。

請求推移表

出力条件

請求先 A002 厚木産業 入金グループ

締切日範囲 2014/01/01 ~ 2018/01/31

☒ 印刷プレビューあり プリンタ DocuCentre-IV C2260

検索(F1)

請求締日	前回請求額	今回入金額	繰越金額	今回売上額	内消費税額	今回請求額
2014/04/30	10,617,978	0	10,617,978	582,336	43,136	11,200,314
2014/05/31	11,200,314	541,600	10,658,714	1,159,488	85,888	11,818,202
2014/06/30	11,818,202	0	11,818,202	523,584	38,784	12,341,786
2014/07/31	12,341,786	0	12,341,786	375,840	27,840	12,717,626

請求先 A002 厚木産業 株式会社

最終締切日 2017/10/31 最終確定日 2015/05/31 事業所 本社

回収条件 翌月末 現金

印刷 F10 エクセル F11 終了 F12

棒グラフや円グラフでの表示切替も可能です。

棒グラフ

順位表

円グラフ

構成比

その他も様々な管理帳票が実装されています。詳細は各パッケージ別の詳細説明資料やサンプル帳票をご確認いただくか、弊社までお気軽にお問合せください。

# オプション機能 1

ふくろう販売では各パッケージ別にいくつかのオプション機能が用意されています。

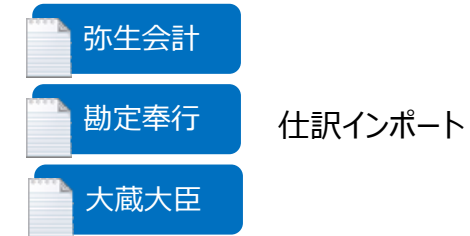
## ■ 会計連動オプション（全パッケージ）

「会計連動オプション」をお申込みいただくと、市販会計ソフト（弥生会計、勘定奉行、大蔵大臣）でインポートできる仕訳ファイル書き出しが可能となります。  
修正、削除伝票の赤黒転記や、取引先の売上明細毎税転記にも対応しています。

### ■ 弥生仕訳作成画面（標準版サンプル）

紹介サイト：<https://www.astem.com/option/kaikei/>

仕訳CSV,TXT出力



### 赤黒転記の仕訳イメージ

新規売上：商品を¥100で掛取引で売上した場合の仕訳

売掛金 ¥100 / 売上高 ¥100

修正売上：仕訳転記後、単価に誤りがあると判明し、¥150に訂正した場合の仕訳

売掛金 ¥-100 / 売上高 ¥-100 ⇒赤伝

売掛金 ¥150 / 売上高 ¥150 ⇒黒伝

## ■ 仕入管理オプション（建機/仮設資材レンタル版のみ）

- ・「仕入管理オプション」は、「ふくろう建機レンタル」「ふくろう仮設資材レンタル」パッケージで追加お申込みできます。（その他パッケージは標準機能です）
- ・「仕入管理オプション」をお申込みいただくと、自社在庫品や販売品の発注、仕入処理が可能となります。
- ・Wレンタル品の貸出管理や貸出金額計算には対応しておりません。

日極や月極での日数、月数入力やレンタル期間に応じた金額自動計算ができないため、Wレンタル品の場合は、各月の仕入金額を手入力して計上する方式となります。

また、Wレンタル品は在庫管理の対象外となりますのでご注意ください。

紹介サイト：<https://www.astem.com/option/siire/>

### 仕入管理

発注入力

仕入入力

支払締切

支払入力

個別支払消込

注文書

明細表

支払一覧表

買掛残高一覧表

仕入先元帳

# オプション機能 2

## ■ 未払金管理・F B 支払データ作成オプション（全パッケージ）

「未払金管理・F B 支払オプション」をお申込みいただくと、発注、仕入入力での諸経費入力と、その未払金の支払入力処理が可能となります。

また、支払データのF B（ファームバンキング）用データ作成も可能となります。

### ■ 仕入入力画面明細部（標準版サンプル）

仕入処理の明細で「諸経費」の区分が選択できるようになり、仕入すると未払金残高が増加します。

明細情報											
行No	削除	伝区	商品コード	品名 2	倉庫コード	種別	仕入数量	仕入単価	仕入金額	備考	税区分
1	<input type="checkbox"/>	掛仕入	01000		01						課仕
		入荷		品名	倉庫略名						
2	<input type="checkbox"/>	諸経費	K0001	デスクトップパソコン	本社倉庫		2.00 P	30,000	60,000		課仕
3	<input type="checkbox"/>	諸経費	K0002	外注加工費			1.00 式	10,000	10,000	デザイン料	課仕
4	<input type="checkbox"/>	諸経費	K0002	接待饗応			1.00 式	5,000	5,000		課仕
				交際費							

紹介サイト：<https://www.astem.com/option/miharai/>

### ■ 支払入力画面（標準版サンプル）

支払処理の明細では「内未払額」の金額が入力できるようになり、支払すると未払金残高が減少します。

支払入力

伝票指定  
仮伝票No 19  
支払先 00001 ふうろう販売株式会社

基本情報  
支払日 2018/01/26 支払締日 2018/01/31 仕入支払予定日 2018/01/26 支払予定確認(Y)  
担当者 9999 管理者 事業所 本社 手形サイト 0日 手数料 先方負担

FB作成区分 ☒ FBデータを作成する

仕入伝票指定(S) 仕入合計(円) 0 仕入合計(外貨) 0 通貨 JPY レー 1.0000 円

明細情報

行No	削除	伝区	手形No	取引口座	口座種別	支払額	内未払額	備考	支払予定額
1	<input type="checkbox"/>	振込払	三井住友銀行 吹田支店	当座	75,000	1,500			0
2	<input type="checkbox"/>	振込料	三井住友銀行 吹田支店	当座	540	0			75,000
*	<input type="checkbox"/>	振込払	三井住友銀行 吹田支店	当座	0	0			

- ・未払金取引は未払残高一覧表、未払元帳で残高管理できます。
- ・諸経費用の商品登録が可能となります。
- ・支払時一括税計算の場合、支払締切処理では、通常仕入と未払仕入のそれぞれで消費税計算されます。
- ・会計連動オプションでは、未払金の仕訳作成にも対応しています。

※建機/仮設資材レンタル版の場合は、仕入管理オプションの同時お申込みが必須となります。

### ■ F Bデータ作成画面（標準版サンプル）

支払処理で「F Bデータを作成する」チェックをOnで登録した場合、F Bデータ作成処理の対象となります。

F Bデータ（テキスト）と振込予定一覧表が出力されます。

FBデータ作成

支払日 2018/01/26

☒ 各レコードの最後の2バイトを区切り文字[00・0A]とする  
☒ データの最後にE OF [1A]を付ける

印刷設定  
☒ プレビューを表示する  
プリンタ Microsoft XPS Document Writer

出力先フォルダ  
C:\csv

作成 F5 終了 F12

FB送信データ\_0009\_180126115337.txt - メモ帳

```

ファイル(E) 編集(E) 書式(O) 表示(V) ヘルプ(H)
1121029602960 フクロウ 01260009ミツイストモク'ンコウ 751ミイタテン 21234567
20009ミツイストモク'ンコウ 751ミイタテン 0000176543217知ウハ'イカ'シカ'イヤ 00000744601 7
8000001000000074460
9
.
<

```

#### FB送信 振込予定一覧表

発行日：2018/01/26

振込元事業所：ふうろう 振込元銀行：0009 ミツイストモク'ンコウ 751 ミイタテン 1234567 29602960  
振込日：2018/01/26

金融機関名	支店名	口座種別	口座番号	口座名義名	振込金額
0009:ミツイストモク'ンコウ	751:ミイタテン	普通	7654321	フクロウハ'イカ'シカ'イヤ	74,460

## オプション機能 3

## ■ F B引落・入金データ作成オプション（全パッケージ）

「F B引落・入金オプション」をお申込みいただくと、以下の2つの処理が可能となります。

- ・金融機関から提供される入金用 F B データをインポートし、一括入金が可能。 ( F B 入金インポート)
- ・金融機関向けの F B 用振替依頼データの作成、および振替依頼書の作成が可能。 ( F B 振替依頼作成)

紹介サイト：

■ F B入金インポート画面（標準版サンプル）

F Bファイルを読み込み、データを一覧で確認できます。確認後、取り込み処理ができます。

得意先に設定された振込依頼人名がマッチする入金先が自動セットされますが、明細毎に入金先が指定できます。

FB入金インポート

FB入金インポート

フォルダ指定

指定フォルダの全ファイルを読み込みます

フォルダ

C:\開発\実行環境\PK\_ふくろう販売\_標準版\_VS2017\_SQL2017\Temp

参照 (H)

読み込み (F1)

振込入金 7件、振込額 112,021円 (対象 1件 7,421円、対象外 6件 104,600円)

	請求先コード	請求先名	対象	振込日	振込額	要回収額	差額	振込依頼人名
1				2020/03/26	10,800	0	10,800	チエウホ・ガンカ
2				2020/03/27	6,354	0	6,354	ジ・エイブ・ザールカ
3	00015	有限会社 市川ストア	<input checked="" type="checkbox"/>	2020/03/26	7,421	-7,421	14,842	カ・イガノア
4				2020/03/26	5,130	0	5,130	カミ・タノク・ケイチ

インポートしたデータは入金入力画面で参照、更新も可能です。

## ■ 入金入力画面（標準版サンプル）

入金入力

伝票修正

処理画面(N)

帳票類(P)

マス

伝票指定

伝票No

62

FBインポート

入金伝区種類

☒ 通常入金
 ☐ 前受

請求先

00015

有限会社 市川ストア

基本情報

入金日

2020/03/26

請求締日

2020/04/25

☐ 領収書発行

担当者

9999

管理者

事業所

本社

手形サイト

0日

手数

摘要

FB入金伝票\*による


自動作成

明細情報

	削除	伝区	取引口座				口座種別	備考
		手形No	振出日	手形期日	変換手形期日	入金額	相殺仕入	
1	<input type="checkbox"/>	振込入					7,421	かひがたア
*	<input type="checkbox"/>	振込入					0	

## ■ F B振込依頼作成画面（標準版サンプル）

口座登録や得意先登録の情報を元に、振込依頼一覧と、振込依頼用の F B データ作成されます。



## FB振替依頼作成

検索条件

回収予定日 2020年05月20日
 出力先フォルダ C:\Users\o\Desktop
参照(H)

振替依頼内容

引落日 2020年05月20日(水)

	出力	得意先コード	得意先名 1	回収予定額	引落額	銀行 コード	銀行名	支店 コード	支店名
1	<input checked="" type="checkbox"/>	00005	田中商店株式会社	27,500	27,500	8789	材勘ナナ	741	妙シナ
2	<input checked="" type="checkbox"/>	00006	有限会社 文京食器店	889,000	889,000	0009	ミナミナ	052	材勘ナ

振替依頼一覧表

回収予定日： 2020年05月20日分

1/1

0001 みみずく興

日： 2020年05月20日(水)

458 219 0001234567 7加9399

2020/04/16作成

得意先コード	得意先名 1	得意先名 2	銀行コード	銀行名	支店コード	支店名	口座番号	口座名義	回収予定額	引落額
00005	田中商店株式会社		8789	群馬銀行	741	群馬支店	当 4563214	群馬県田中町	27,500	27,500
00006	有限会社 文京金器店		0009	三井住友銀行	052	群馬支店	当 4805025	群馬県田中町	869,000	869,000
<b>*リモ友銀行 合計 *</b>									<b>896,500</b>	<b>896,500</b>

引落件数：2 件

[illegible]



# オプション機能 4

紹介サイト：<https://www.astem.com/option/siireauto/>

## ■ 仕入自動計上オプション（仮設資材レンタル版のみ）

「仕入自動計上オプション」は、「ふくろう仮設資材レンタル」パッケージで追加お申込みでき、お申込みいただくには仕入管理オプションの同時お申込みも必須となります。

当オプションをお申込みいただくことで、仕入先が指定されている受注、売上、返却データから自動で仕入伝票が作成できます。

### ■ 追加される処理概要

仕入自動計上オプションを追加すると、既存の支払締切処理で以下の処理が追加されます。

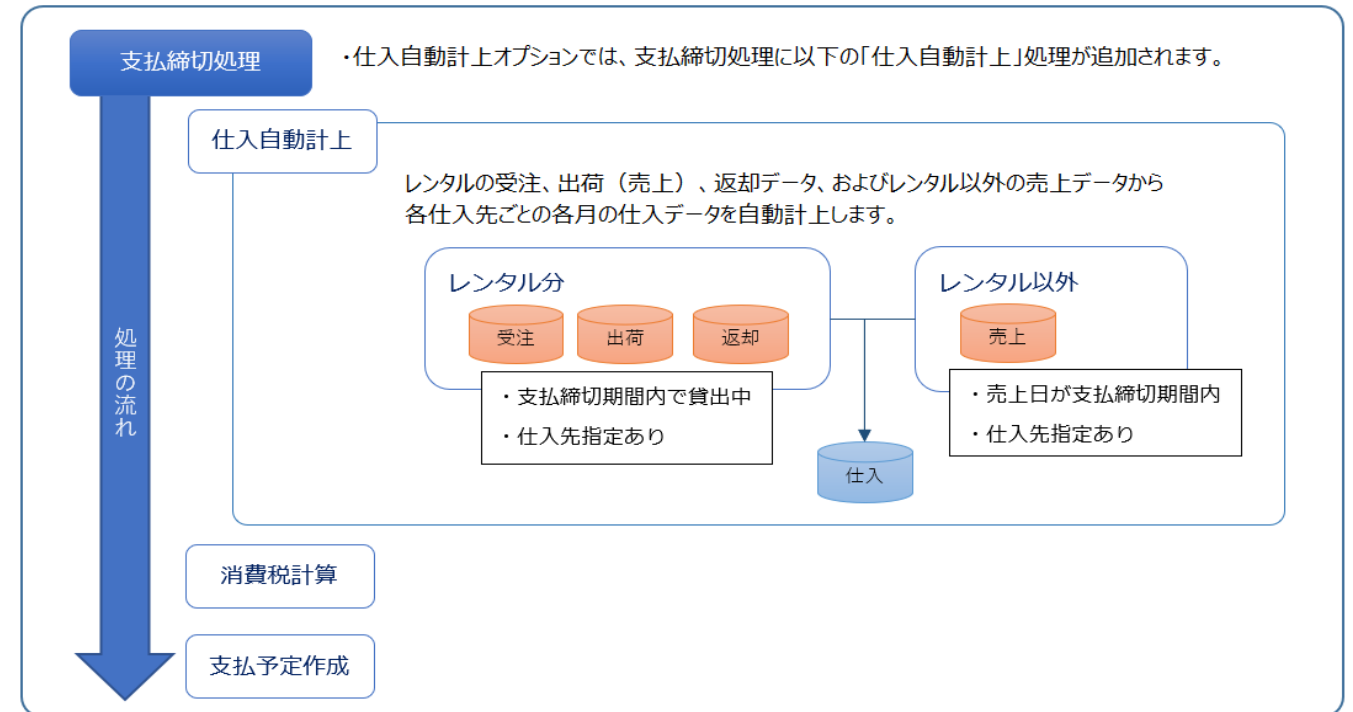
- ①仕入先が指定されているレンタルの仕入伝票を自動作成する。  
↓
- ②仕入先が指定されているレンタル以外の仕入伝票を自動作成する  
↓
- ③作成済の仕入伝票があった場合は洗い替えて新規の仕入伝票を作成

※作成される仕入伝票の仕入日 = 支払締日となります。

※仕入単価は受注または売上明細で指定した原単価が採用されます。

※自動計上されるレンタル仕入伝票は、支払締日単位でレンタル日数が自動計算されます。

例えば日極レンタルの開始日が5月1日で、支払締日が5月20日の場合  
20日間の日極レンタルとなります。



### ■ レンタルの仕入明細画面 サンプル

仕入自動計上オプションで自動計上された仕入伝票のレンタル明細は、以下のように作成されます。

明細情報														
削除	受注No	伝区	商品コード	倉庫略名	種別	請求期間	月数						備考	マーク
	受注行No	入荷	品名	仕入数量	単位		日数	仕入単価	仕入金額	基本料単価	基本料金額		税区分	売上No
1	1741	掛仕入	1010100101081		日極	2022/07/01 ~	0							
	1		親綱フック付(D) 10m	5.000		2022/07/31	31	4.000	620	0.000	0		課仕	
2	1741	掛仕入	1010400011081		日極	2022/07/01 ~	0							
	2		親綱緊張器(K)	5.000		2022/07/31	31	7.000	1,085	0.000	0		課仕	
3	1741	掛仕入	1020800011081		日極	2022/07/01 ~	0							
	3		鋼製斜め支柱	10.000		2022/07/31	31	15.000	4,650	0.000	0		課仕	
*		掛仕入					0							
				0.000			0	0.000	0	0.000	0			

# オプション機能 5

紹介サイト：<https://www.astem.com/option/teikiuri/>

## ■ 定期売上オプション（標準版のみ）

「定期売上オプション」は、ふくろう販売標準版で導入可能なオプションとなります。当オプションをお申込みいただくと、以下の2つの処理が可能となります。

- ・毎月決まった額の売上の計上が可能（定期売上処理）
- ・毎月決まった額の前受売上を計上し、前受請求、入金が可能。（前受金管理処理）

### 契約入力

契約入力で「定期売上」か「前受請求」かを選択して処理できます。この時点では売上は計上されません。

- ①定期売上：毎月指定額の掛売上を計上し、毎月請求するような処理の場合に選択。

契約入力画面では契約金額や契約期間を入力し、「売上予定作成」処理にて自動案分された売上予定が作成されます。  
実際の処理画面サンプルは、[以下サイトにてご確認ください](http://www.astem.com/option/teikiuri/)。

紹介サイト：<http://www.astem.com/option/teikiuri/>

### 前受請求の例

契約日：2/15  
請求締日：2/28  
回収予定日：3/20  
期間：4/1～3/31  
商品：年間保守料 @12000円  
期間金額：12000円  
  
定期売上予定：1000円×12

### 前受請求の例

2月請求書  
期間：4/1～3/31  
年間保守料 12000円

### 前受請求の例

入金日：3/20  
当座預金/前受金 2500円  
※一部前受入金だった場合

### 請求書締切 請求書

- ①定期売上の場合：毎月指定額を請求します。  
②前受請求の場合：契約額全額を請求します。

### 入金入力

- ①定期売上の場合：毎月指定額を入金します。  
②前受請求の場合：前受請求に対して入金があった場合、入金入力処理で前受入金が登録できます。  
前受請求に対しての一部入金も可能です。前受入金処理にて前受残高が増加します。

### 定期売上作成

契約入力の内容から自動で売上計上します。契約内容によって処理が異なります。

- ①定期売上の場合：契約入力で作成した売上予定額通りに自動で掛売上傳票が作成されます。  
②前受請求の場合：契約入力で作成した売上予定額に対して、前受残があれば自動で前受売上傳票を作成します。

定期売上作成時に前受残があれば自動で前受売上傳票を作成し、前受残を超える売上となる場合は  
自動で掛売上傳票に切り替え作成します。

売上日：4/1 前受金/売上 1000円

前受

売上日：5/1 前受金/売上 1000円

前受

売上日：6/1 売掛金/売上 1000円

掛

※右記例の場合、6/1の売上計上後、前受の入金額の残りを  
前受振替をする必要があります（手入力で処理）  
【 前受金/売掛金 500円 】

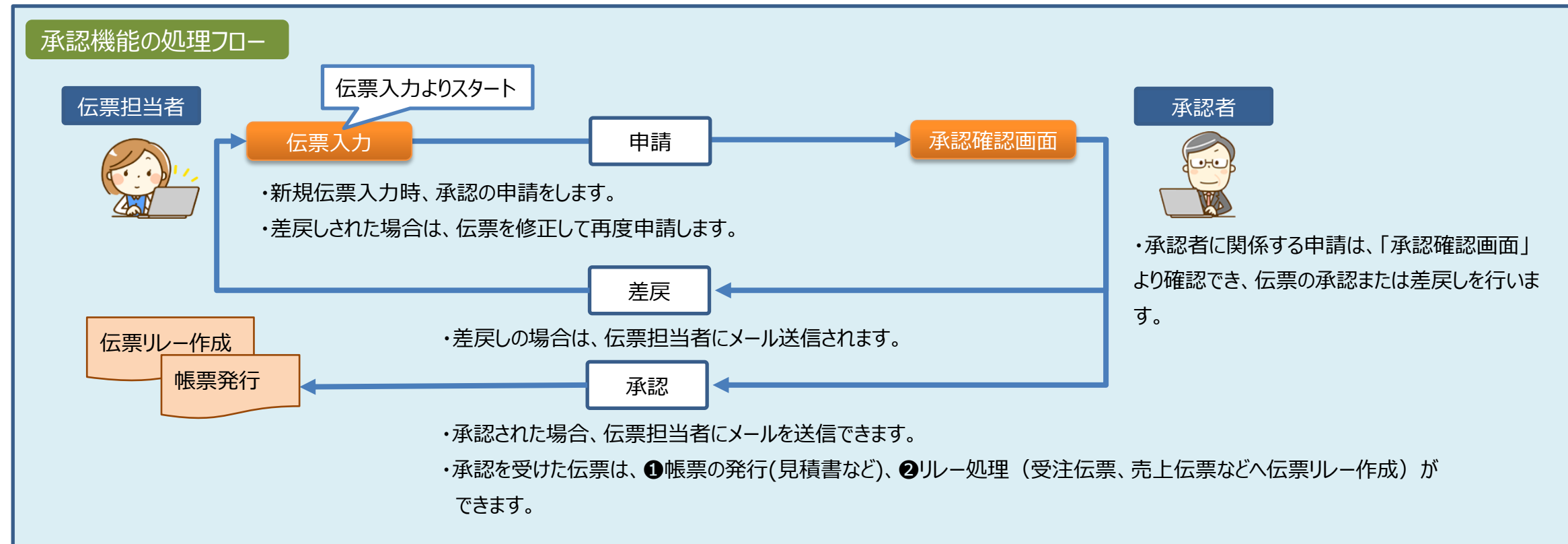
# オプション機能 6

紹介サイト：<https://www.astem.com/option/syonin/>

## ■ 承認機能オプション（標準版のみ）

「承認機能オプション」オプションは、ふくろう販売標準版で導入可能なオプションとなります。

当オプションをお申込みいただくと、見積、受注、売上、発注、仕入伝票に承認機能を付与することができ、伝票種類別担当者別に承認金額範囲設定および承認者の設定ができるようになります。



## ■ 伝票種類ごと担当者ごとの承認金額範囲、承認者の設定

担当者登録-承認設定

担当者 中田X太郎

	承認	伝票合計金額(税抜)以下	承認者	代理承認者
承認なし	<input checked="" type="checkbox"/>	100,000		
承認レベル1	<input checked="" type="checkbox"/>	1,000,000	CH04 田中主任	CH02 吉田課長
承認レベル2		99,999,999,999	CH05 田辺課長	CH03 馬場部長

【承認なしチェック】承認なしの金額を設定する場合は、チェックをONにします

OK (F5) 複写 (F11) キャンセル (Esc)

## ■ 承認者による承認または差戻し処理。担当者へのメール通知が可能

承認確認

承認確認

検索条件

対象伝票 受注 承認者 田中主任 並び順 担当者・日付・取引先

承認状況 ☒ 申請中 ☐ 差戻 ☐ 承認済

伝票日付 / / ~ / /

伝票担当者

☐ リレー済の伝票も含める

メール送信 ☒ 承認時 ☒ 差戻時

検索 (F1)

検索結果

全て承認 (A) 全て承認解除 (Q)

	承認	メール	伝票担当者	承認状況	伝票No	伝票日付	得意先名1	伝票金額(税抜)	伝票原
1	承認		中田X太郎	申請中	84676	2018/06/12	ふくろう商事株式会社	305,000	
2	差戻	本文有	中田X太郎	申請中	84677	2018/06/12	安川株式会社	300,000	

【メール本文】差戻用メールの本文を入力する画面を表示します。本文が空白のときは、差戻の場合でもメールは送信されません

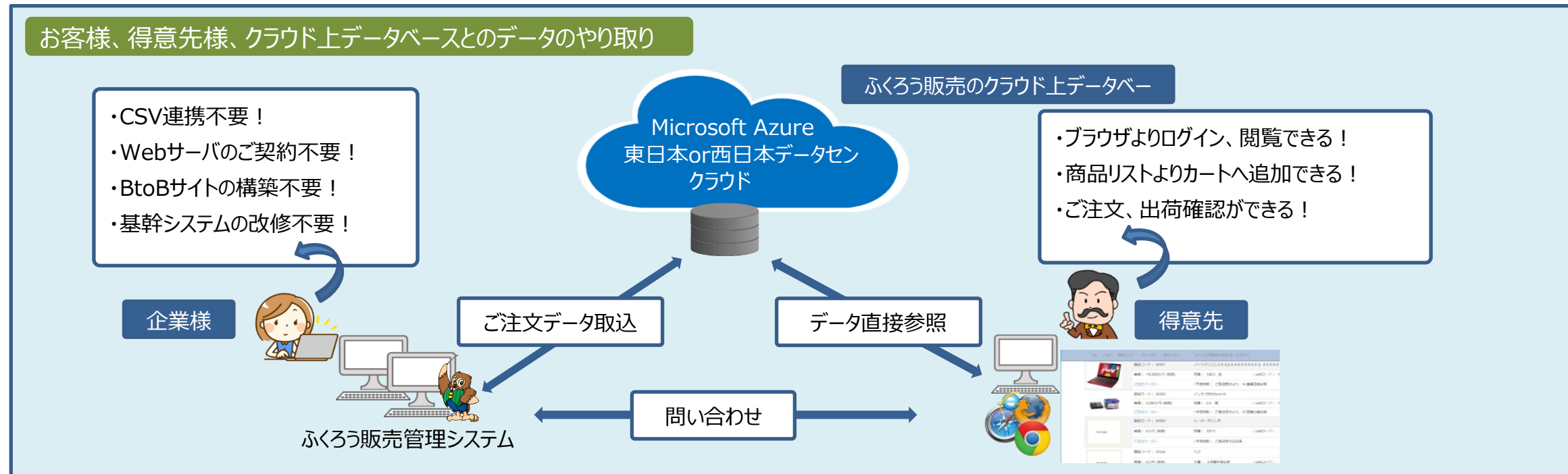
更新 F5 取消 F6 終了 F12

# オプション機能 7

紹介サイト：<https://www.astem.com/option/btob/>

## ■ BtoBオプション（標準版/建機レンタル版のクラウド対応版のみ）

ふくろうBtoBオプションは、ふくろう販売標準版または建機レンタル版のクラウド対応版を新規導入される、もしくはすでに導入されている企業様向けのオプションとなります。  
当オプションをお申込みいただくと、WebブラウザのふくろうBtoBサイトより、得意先様の専用発注サイトとしてご利用いただけます。



### メリット 1 データ連携が楽々です

- ふくろう販売に登録された商品、単価情報などから自動で商品閲覧サイトを作成します。
- Webサイト側で、取引先様にてご注文、出荷状況確認が可能です。
- ご注文データはふくろう販売の受注データとしてボタン1つで一括インポートできます。（CSV連携不要）

カート (2件)

※カート追加後 30 日経過した商品は自動で削除されます

**テスト商品**  
オリジナル商品  
[SE-TEST2]

販売単価: 20 本 10.7円 (税別)

小計: 214円 (税別)

**スポーツサイクルD**  
[SE-XBY-BUH-07]

販売単価: 1 組 18,500.0円 (税別)

小計: 18,500円 (税別)

商品代合計: 18,500円 (税別)

小計: 214円 (税別)

レジへ進む

### メリット 2 構築・導入が楽々です

- Webサーバの構築、レンタル一切不要です。
- ドメイン、SSL証明書のご準備も不要です。
- サイト専用のマスター準備やBtoBサイトの構築が一切不要です。

BtoB受注インポート

得意先: [選択] 発注日: 2018/06/11 ~ 2018/06/13 見積No: [検索(F1)]

処理	得意先コード	得意先略名	見積日	発注日	見積No	レコードNo	商品コード	商品名1	数量	単価	金額	リードタイム	希望
1 取込	CH001	大阪商社	2018/06/12	2018/06/12	M20180612001	20180612001	01000	デスクトップパソコン	1.0	86,400	86,400	10	2018/C
2 取込	fkada in		2018/06/12	2018/06/12	M20180612002	20180612002	01001	ノートパソコン	3.0	100,000	300,000	14	2018/C
3 取込	fkada in		2018/06/11	2018/06/11	M20180611001	20180611001	01001	ノートパソコン2K0	2.0	110,000	220,000	14	2018/C
4 取込	fkada in		2018/06/12	2018/06/12	M20180612001	20180612001	0001	ふくろう販売管理シス	11.0	360,000	3,960,000	10	2018/C
5 取込	fkada in		2018/06/12	2018/06/12	M20180612001	20180612001	0002	Rockhopper-1年間契約	1.0	30,000	30,000	0	2018/C
6 取込	fkada in		2018/06/12	2018/06/12	M20180612002	20180612002	0002	Rockhopper-1年間契約	1.0	30,000	30,000	0	2018/C
7 取込	fkada in		2018/06/12	2018/06/12	M20180612003	20180612003	01001	ノートパソコン	1.0	110,000	110,000	14	2018/C
8 取込	fkada in		2018/06/12	2018/06/12	M20180612004	20180612004	01000	デスクトップパソコン	2.0	80,000	160,000	10	2018/C
9 取込	fkada in		2018/06/12	2018/06/12	M20180612005	20180612005	01001	ノートパソコン	2.0	110,000	220,000	14	2018/C
10 取込	fkada in		2018/06/12	2018/06/12	M20180612006	20180612006	01001	ノートパソコン	33.0	110,000	3,630,000	14	2018/C
11 取込	fkada in		2018/06/12	2018/06/12	M20180612007	20180612007	CUP-XCB-000	トゥーターン コーヒーカ	1.0	4,300	4,300	0	2018/C

取込 F5 終了 F12

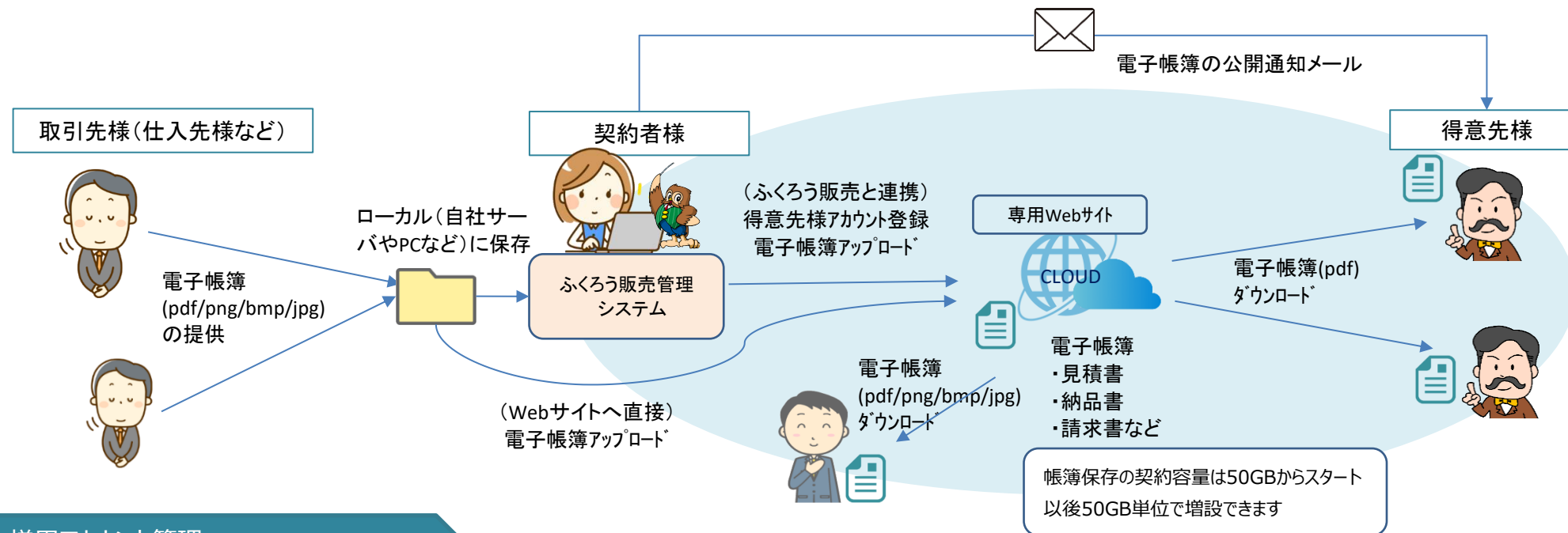


# オプション機能 8

紹介サイト：<https://www.astem.com/option/webreport/>

## ■ WebReportオプション（全パッケージのクラウド対応版のみ）

WebReportオプションは、ふくろう販売管理システムのクラウド版を新規導入される、または導入済のお客様（以下「契約者様」）向けのオプションとなり  
オプション追加でふくろう販売と連携した電子証憑管理サイトが利用できます。



### 機能 1 得意先様用アカウント管理

WebReportオプションのご利用を許可する得意先様を、契約者様が選択しアカウント登録することができます。  
アカウントは、ふくろう販売に登録されている得意先から選択して登録し、「アカウント登録通知メール」を送付することができます。

### 機能 2 得意先様への電子帳簿発行管理サービス

契約者様が、見積書や納品書、請求書などの証憑を電子帳簿（pdf形式）で専用サイトにアップロードし、同時に「公開通知メール」を各得意先様へ送付することができます。  
そして、得意先様がWebブラウザで専用サイトにログインし電子帳簿をダウンロード＆閲覧できるサービスとなります。

### 機能 3 取引先様から受領した電子帳簿管理サービス

契約者様が、取引先様から受領した電子帳簿（pdf/png/bmp/jpg形式）を自社サーバやPCなどに保存したあと、専用サイトにアップロードし管理するサービスとなります。  
そして、契約者様がWebブラウザで専用サイトにログインし電子帳簿をダウンロード＆閲覧できるサービスとなります。

アップロード方法には以下の2つがあります。

- WebReportの「電子帳簿アップロード」メニューを使用し、電子帳簿ファイルを指定してアップロードできます。ふくろう販売を介さないアップロード方式となります。
- ふくろう販売の受注、発注、仕入、支払入力メニューでの伝票入力時に、その伝票に紐づく電子帳簿ファイル参照添付して更新するだけでアップロードできます。



JIIMA認証を受けています

電子証憑管理オプションです

改正電帳法に対応しています

# オプション機能 9

紹介サイト：<https://www.astem.com/option/rader/>

## ■ ふくろうレーダー[AI需要予測・在庫適正化]オプション（標準版/食品版のクラウド対応版のみ）

※AI需要予測は弊社作成のモデルが適用できる商品のみ

レーダーオプションは標準版または食品版のクラウド対応版を新規導入される、もしくはすでに導入されている企業様向けのオプションとなります。

（AI需要予測を行う場合は相当量の売上データ（売上日、売上数量の約2年分）が必要になります）

当オプションをお申込みいただくと、Webブラウザのふくろうレーダー専用サイトより、過去の売上実績や需要期間などの条件を基に最低在庫量（発注点）、適正在庫量、最大在庫量を算出できます。

適正在庫量を維持することで欠品や過剰在庫を削減し在庫適正化を支援します。

また機械学習を用いて作成したモデルを活用して3か月先までの需要予測(売上数量、売上金額)や過去実績と需要予測の比較を商品毎に確認することができます。（参考図①、②）

在庫適正化・需要予測を行うことにより

○発注タイミング、発注量の決定

○調達コスト削減

○シフト作成・人材確保

○資金繰りの検討

など、様々な経営判断にご活用いただけます。

### メリット 1 理論に基づいた適正在庫の算出

ふくろうレーダーオプションはインターネットが利用できる端末で利用でき、勘、経験ベースでない理論的な適正在庫の算出が可能です。

また算出した適正在庫はふくろう販売にインポートでき、ふくろう販売に登録してある各商品の適正在庫を一括で設定できます。

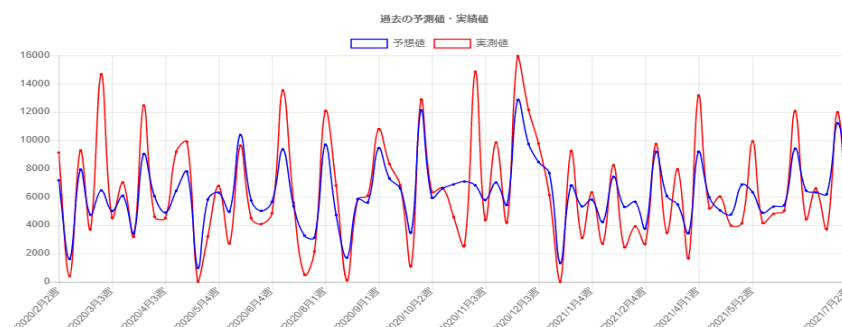
### メリット 2 AIを用いて需要予測を行うため、長く使うほど精度の向上が見込めます

一般的にAIモデル作成の基になるデータが多いほど高精度なモデルを作成できるため、長期間の使用による精度の向上が期待できます。

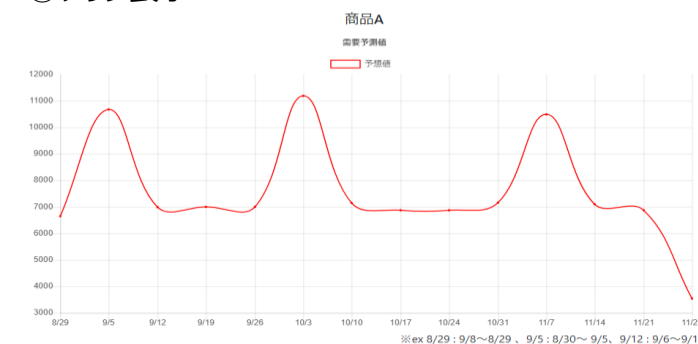
また、現在のモデルがどれぐらいの精度なのか、過去実績の確認も可能です。（参考図③）

今後も様々なモデルの作成を予定しており、既存のモデルも随時更新していきます。

### ③過去実績によるモデル精度の確認



### ①グラフ表示



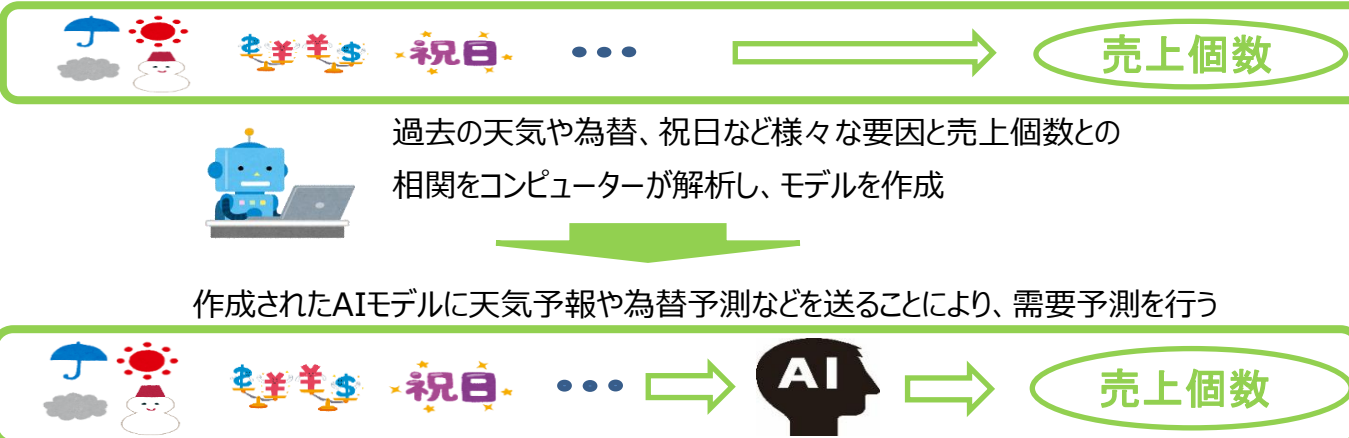
### ②週毎・月毎の予測

商品名/期間	8/29	9/5	9/12	9/19	9/26	10/3	10/10	10/17	10/24	10/31	11/7	11/14	11/21	11/28
商品A	6651	10672	6987	6999	6999	11188	7146	6873	6873	7158	10489	7098	6873	3546
商品B	1393	1456	1463	1460	1463	1472	1478	1457	1255	1211	1255	1266	1247	351
商品C	718	808	789	820	799	818	804	834	805	764	821	797	835	302
商品D	1362	1592	1592	1592	1592	1592	1592	1592	1592	1592	1592	1592	1592	178
商品E	485	494	485	485	485	494	485	485	485	485	494	485	485	78

商品名/期間	8月	9月	10月	11月
商品A	6651	31657	39238	28006
商品B	1393	5842	6873	4119
商品C	718	3216	4025	2755
商品D	1362	6368	7960	4954
商品E	485	1949	2434	1542

### AIを用いた需要予測のイメージ



# その他便利機能 1

## ■ コード変更処理

得意先や商品等の主要マスタのコード変更ができます。  
過去の伝票にさかのぼって、別コードに変更可能です。

コード変更

★マスターデータ及び累計ファイルの旧コードを、登録されていない新コードに変換します。  
現在処理会社データのバックアップを行ってからこの処理を実行してください。

★変更処理中にエラーが発生した場合は、新旧コードが混在している可能性がありますので  
復元してから再処理を行ってください。

対象: 得意先コード

変更方法: ☒ この画面から手入力で変換する  
☐ 指定のファイルから変換する  
☐ 2行目から読み込む  
※旧コードと新コードはタブで区切ったテキストファイルを指定して下さい

旧コード:

新コード:

実行 (F5) 履歴 (F10) 終了 (F12)

## ■ 項目スキップ設定

伝票入力画面でエンターキーでカーソル移動をスキップする項目を設定できます。  
担当者別で設定が可能です。

項目スキップ設定

担当者指定: 担当者 0008 鈴木 一郎 未設定

チェックをONにした項目はEnterキーで進む場合にスキップされます(マウスでクリックすれば入力可能です)

発注 仕入 支払 見積 受注

更新 (F5) 取消 (F6) 削除 (F9) 終了 (F12)

## ■ 運用設定での様々な機能

運用設定

導入設定・規定値設定 会計連動

項目名	設定値	説明
1 導入開始日		心くろう販売の本番開始日です。導入
2 決算月日	0899	会社の決算月日です。mddd形式で指定
3 入力可能年月日自	2010/09/01	これ以降の日付の伝票のみ登録できま
4 入力可能年月日至	2099/09/01	これ以前の日付の伝票のみ登録できま
5 受発注入力可能年月日自	2011/09/01	これ以降の日付の伝票のみ登録できま
6 受発注入力可能年月日至	2099/12/31	これ以前の日付の伝票のみ登録できま
7 税算出法	一括税	会計連動している場合に会計に流れる
8 税計算方法	請求(支払)時外税	得意先、仕入先の新規登録時初期値で
9 消費税コード	ZEIKIN	消費税の商品コードです

更新 (F5) 取消 (F6) 終了 (F12)

## ■ 調整税出力

残高一覧や台帳の詳細設定画面には「請求時一括税出力法」という項目があります。  
「調整税」か「一括税」かを出力時に変更でき、それぞれ以下のように税出力内容が変わります。

- ・一括税 … 請求（支払）時一括税がそのまま出力されます。
- ・調整税 … 明細行ごとに税計算し、合計税が計算されます。決算期などの消費税計算に有効です。

売掛残高一覧表

出力条件: 帳票種別 請求先コード順 期間 2018/01/01 ~ 2018/01/31 請求先 ~

☒ 印刷プレビューあり

集計 (F1) 詳細設定 (S)

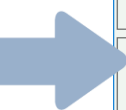
請求先コード	請求先略名	繰越残高	売上額		
			売上金額	消費税	合計
B001	文京食器店	13,827,103	0	0	0
C001	中央産業	8,837,627	0	0	0

売掛残高一覧表 詳細設定

都度指定: 請求先の担当者 請求先の地区 入金グループ 請求先区分 企業コード 区分2 区分3 区分4 区分5

固定条件: 請求先の事業所 本社 請求時一括税出力法 調整税出力 除外項目 発生 0円除外 開始残高 0円除外 終了残高 0円除外 自社出力 込み なし のみ 伝区詳細出力 あり なし

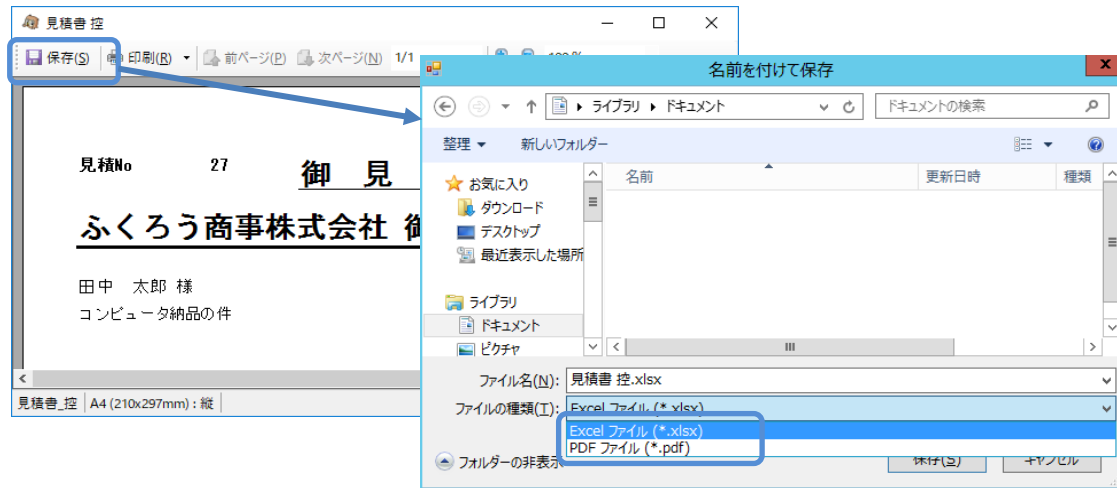
「調整税」にすると、20締などの月中で締切る請求時一括税の得意先でも1日～月末の売上の明細税合計で計算できます。



## その他便利機能 2

### ■ 帳票エクセル保存

各伝票や帳票はプレビュー画面から「保存」ボタンでエクセルやPDFで保存できます。



### ■ 伝票更新履歴照会

各伝票ごとに更新履歴を照会する画面があります。

以下のように、伝票削除の履歴も画面で確認ができます。

画面下部には更新回数や更新した担当者、日時も表示され、削除された伝票も削除前の状態を確認できます。

### ■ マスター一覧登録

得意先や仕入先、商品などは、一覧表示形式でのマスタ登録、更新が可能となっています。

### ■ マスタ更新履歴照会

得意先、仕入先、商品等の主要マスタは更新履歴を照会する画面があります。

以下のように、更新箇所は強調表示されます。

ご紹介した他にも様々な便利機能や、パッケージ別の機能があります。  
詳細は各パッケージ別の詳細資料をご確認いただくか、弊社までお気軽にお問合せください。

